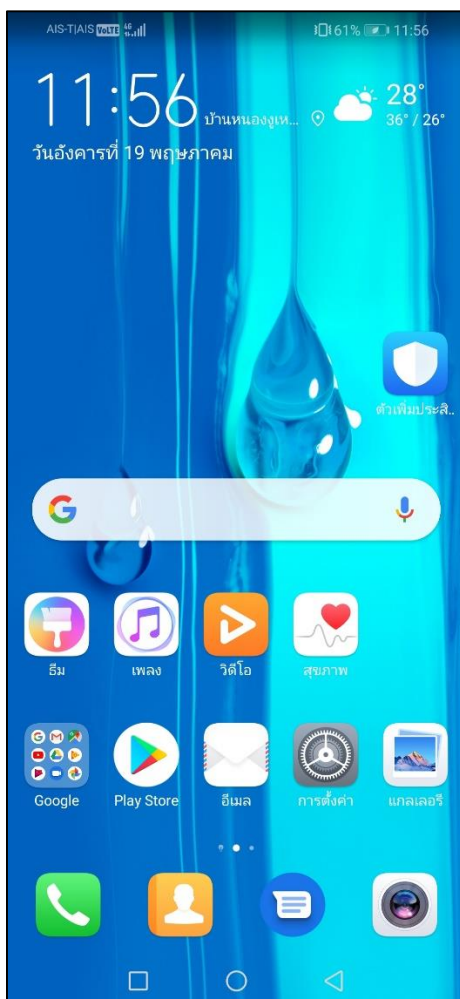


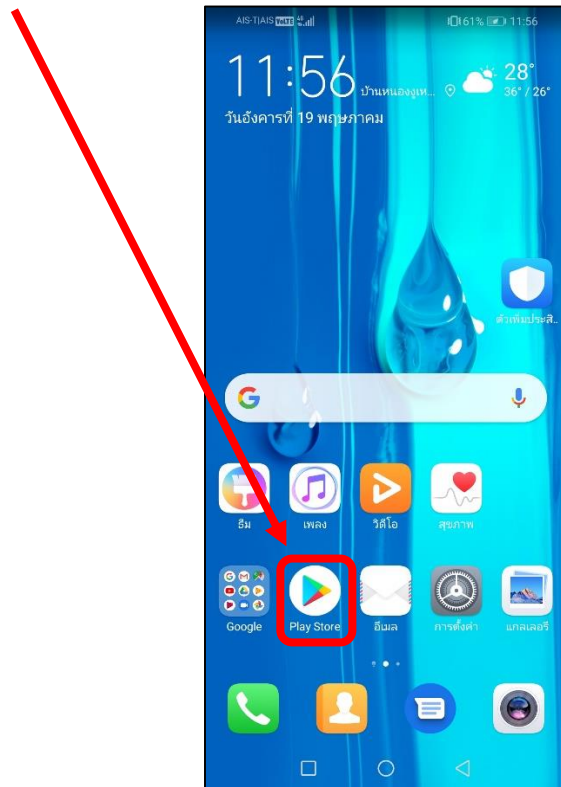
ขั้นตอนการเข้าร่วมชั้นเรียน Google Classroom
โดยใช้โทรศัพท์มือถือ (Smart Phone) หรือ แท็บเล็ต (Tablet)
โดย...งานคอมพิวเตอร์ โรงเรียนประสาทรัฐประชาภิจ สพม.8

ระบบปฏิบัติการ Android

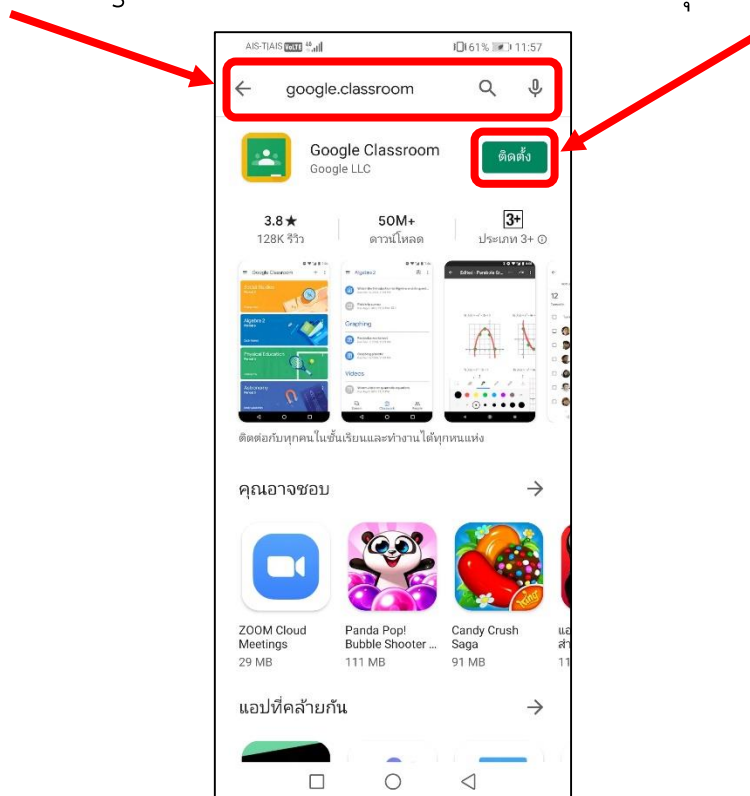
- 1.เปิดเครื่องโทรศัพท์มือถือ (Smart Phone) หรือ แท็บเล็ต (Tablet) จะพบหน้าจอดังนี้



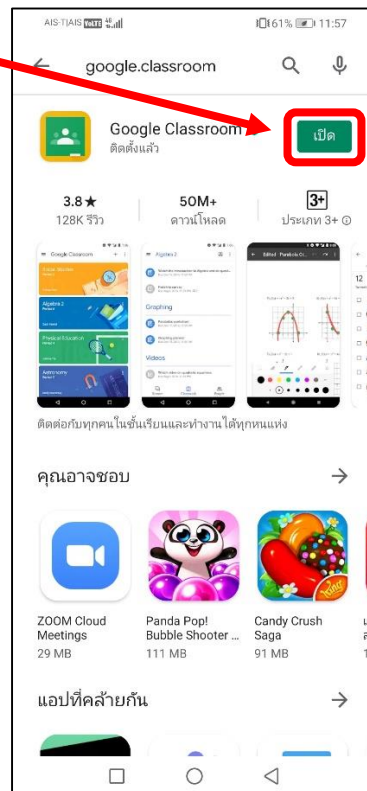
2.เลือกปุ่ม Play Store เพื่อดาวน์โหลดโปรแกรม (App.)




3.ค้นหาโปรแกรม Google Classroom เพื่อดาวน์โหลด และกดปุ่ม ติดตั้ง ดังนี้



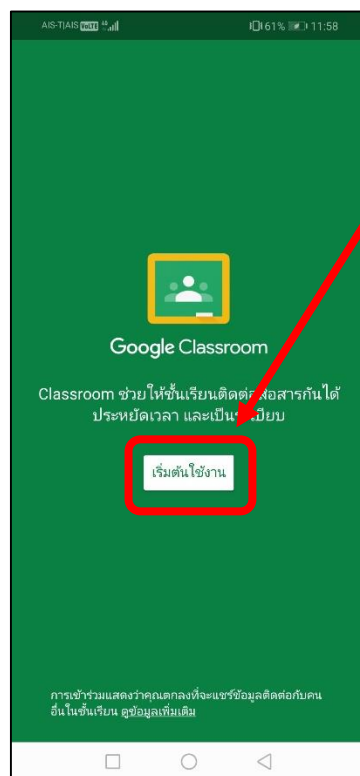
4. กดปุ่ม เปิด เพื่อเปิดใช้งานโปรแกรม



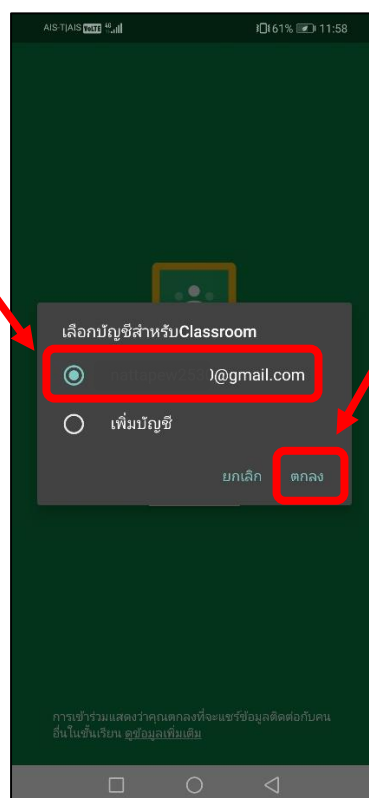
5. เมื่อติดตั้งโปรแกรม (App) เสร็จ การใช้งานครั้งต่อไป ให้กดเลือกที่ไอคอน Classroom



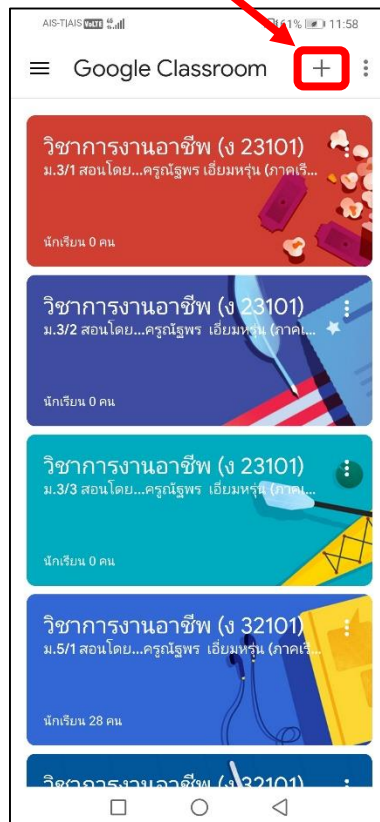
6.ถ้าเป็นการใช้งานครั้งแรก จะพบหน้าจอดังนี้ ให้กดที่ปุ่ม เริ่มต้นใช้งาน



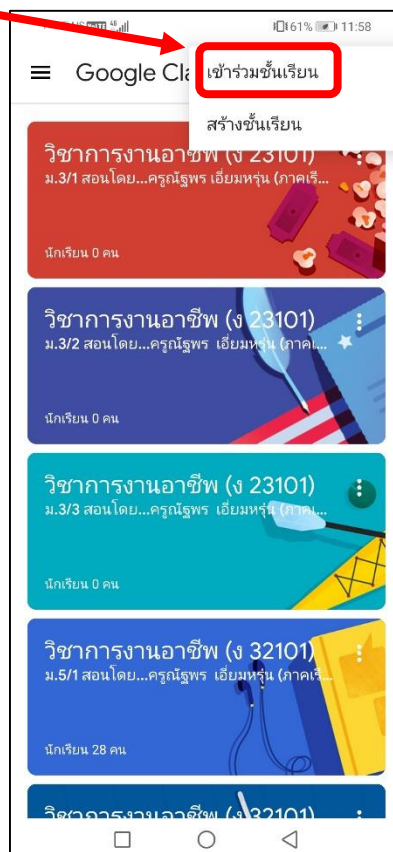
7.เลือก g-mail ที่จะลงชื่อเข้าใช้งาน Google Classroom และกดปุ่ม ตกลง



8. จะพบหน้าจอดังนี้ ให้กดที่เครื่องหมาย +



9. เลือกเมนู เข้าร่วมชั้นเรียน




10.ให้นักเรียนไปนำรหัสของชั้นเรียน ของคุณครูแต่ละท่าน (ดูได้จากหน้าเว็บไซต์
ของโรงเรียน www.ppschool.ac.th) มาพิมพ์ลงในช่อง รหัสของชั้นเรียน และ
กดปุ่ม เข้าร่วม

AIS-TJ AIS 61% 11:58

× เข้าร่วมชั้นเรียน เข้าร่วม

ขณะนี้คุณกำลังลงชื่อเข้าใช้ด้วย

 นางสาวกัญญา เบียมพรม
kanyapeew2530@gmail.com

ขอรหัสชั้นเรียนจากครู แล้วป้อนรหัสที่นี่

รหัสของชั้นเรียน

igbjgf

วิธีลงชื่อเข้าใช้ด้วยรหัสชั้นเรียน

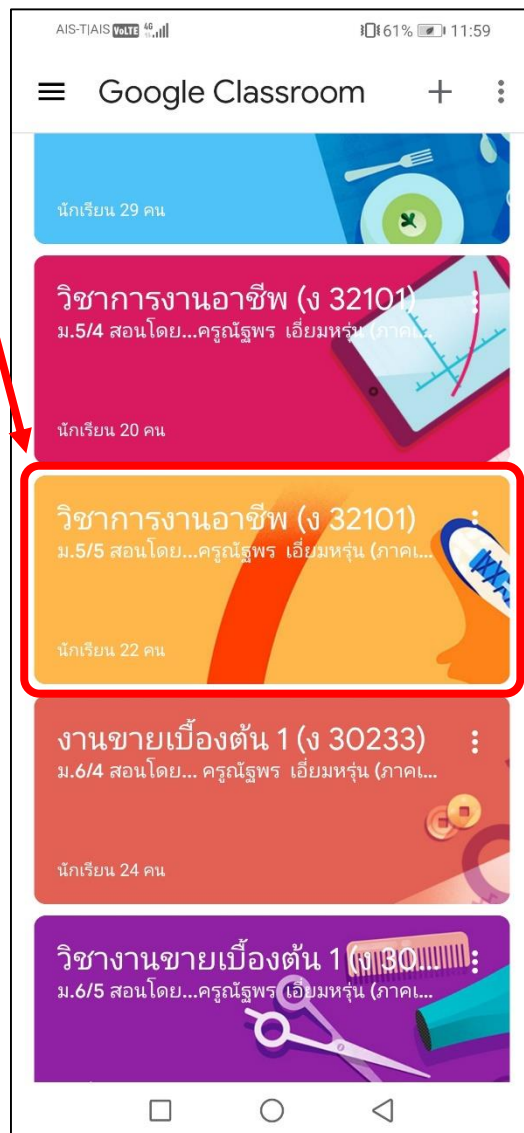
- ใช้บัญชีที่ได้รับสิทธิ์
- ใช้รหัสชั้นเรียนที่ประกอบด้วยตัวอักษรกับตัวเลข 6-7 ตัว และไม่มีการเว้นวรรคหรือสัญลักษณ์

หากพบปัญหาในการเข้าร่วมชั้นเรียน โปรดอ่าน

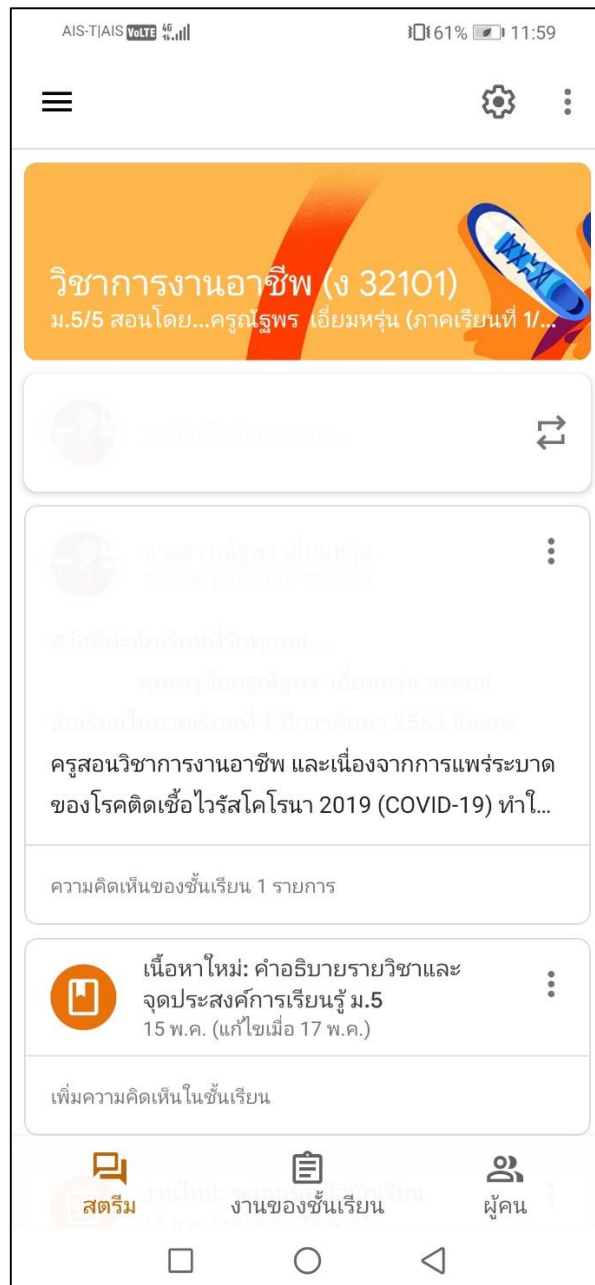
+ igbjgf

1 2 3 4 5 6 7 8 9 0
q w e r t y u i o p
@ # & * - + = ()
a s d f g h j k l
↑ _ \$ " ' : ; / < >
123 ☺ 🔊 < QWERTY > .!? ↵

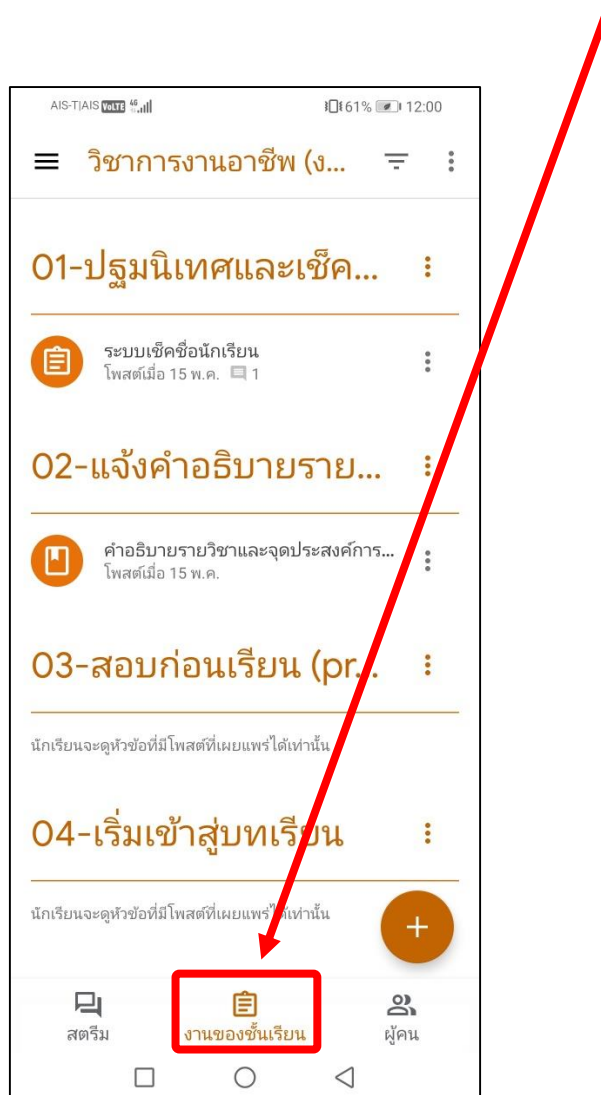
11. จะพบหน้าจอดังนี้ ให้นักเรียน กดเลือกเข้าชั้นเรียนได้เลย เพื่อร่วมกิจกรรม
การเรียนการสอน ที่คุณครูแต่ละท่านกำหนดไว้ (การใช้งานครั้งต่อไป หากเป็น
ชั้นเรียนเดิมที่เคยเข้าร่วมไว้แล้ว ไม่ต้องทำขั้นตอนที่ 6-10 นักเรียนสามารถ
คลิกเลือกชั้นเรียนเดิมที่มีอยู่ เพื่อเข้าเรียนได้เลย)



12.จะพบหน้าจอดังนี้ นักเรียนก็สามารถร่วมการเรียนการสอน และทำกิจกรรมต่าง ๆ
ที่คุณครูมอบหมายได้ต่อไป



13. และสามารถคลิกดูงานต่าง ๆ ที่คุณครูมอบหมายได้จากเมนู งานของชั้นเรียน



หมายเหตุ

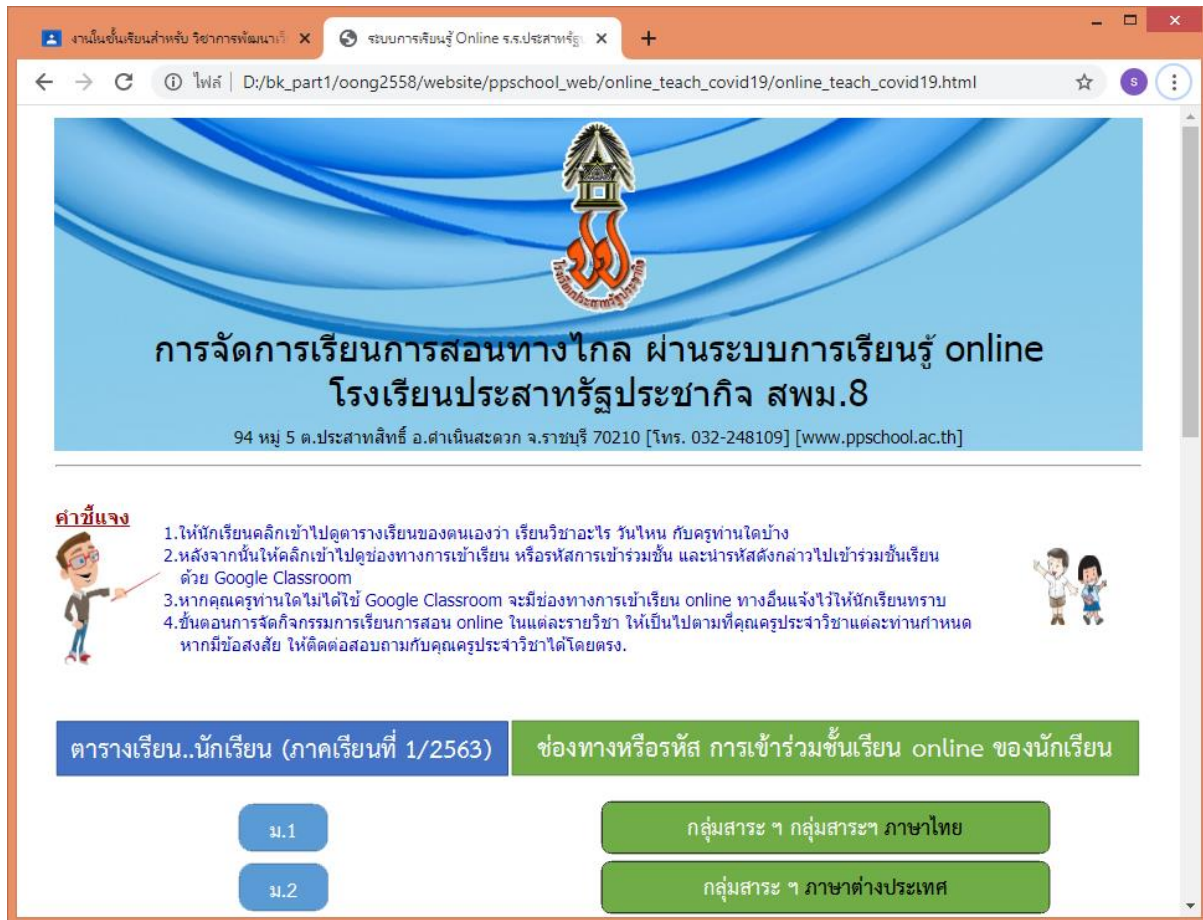
เอกสารนี้เป็นเพียงตัวอย่างการเข้าใช้งาน Google Classroom ซึ่งสัญลักษณ์การเรียกใช้โปรแกรม (icon) หรือตำแหน่งการจัดวาง icon ต่าง ๆ บนหน้าจออาจปรับเปลี่ยนไปบ้างตามรุ่น (Version) ของระบบปฏิบัติการ ซึ่งอาจจะไม่เหมือนกับตัวอย่างจากภาพหน้าจอทั้งหมด ขอให้สังเกตดูขั้นตอนการใช้งานเป็นหลัก ก็จะสามารถสร้างความเข้าใจได้ด้วยตนเอง.

การตรวจสอบรหัสของชั้นเรียน ดูได้จากหน้าเว็บไซต์ของโรงเรียน ดังนี้

- 1.เข้าเว็บไซต์โรงเรียนประสาทรัฐประชากิจ www.ppschool.ac.th จะพบหน้าจอดังนี้
ให้คลิกปุ่ม เข้าสู่ระบบการเรียนรู้ online



2. จะพบหน้าจอ ระบบการเรียนรู้ online ดังนี้



งานนี้ขึ้นเรียนสำหรับ วิชาการพัฒนาฯ X ระบบการเรียนรู้ Online ร.ร.ประสาทราชบุรี X

ไฟล์ | D:/bk_part1/oong2558/website/ppschool_web/online_teach_covid19/online_teach_covid19.html

การจัดการเรียนการสอนทางไกล ผ่านระบบการเรียนรู้ online โรงเรียนประสาทรัฐประชากิจ สพม.8

94 หมู่ 5 ต.ประสาทสิทธิ์ อ.ดำเนินสะดวก จ.ราชบุรี 70210 [โทร. 032-248109] [www.ppschool.ac.th]

คำชี้แจง

- 1.ให้นักเรียนคลิกเข้าไปดูตารางเรียนของตนเองว่า เรียนวิชาอะไร วันไหน กับครูท่านใดบ้าง
- 2.หลังจากนั้นให้คลิกเข้าไปดูช่องทางการเข้าเรียน หรือรหัสการเข้าร่วมชั้น และนำรหัสดังกล่าวไปเข้าร่วมชั้นเรียนด้วย Google Classroom
- 3.หากคุณครูท่านใดไม่ได้ใช้ Google Classroom จะมีช่องทางการเข้าเรียน online ทางอื่นแจ้งไว้ให้นักเรียนทราบ
- 4.ขั้นตอนการจัดกิจกรรมการเรียนการสอน online ในแต่ละรายวิชา ให้เป็นไปตามที่คุณครูประจำวิชาแต่ละท่านกำหนด หากมีข้อสงสัย ให้ติดต่อสอบถามกับคุณครูประจำวิชาได้โดยตรง.

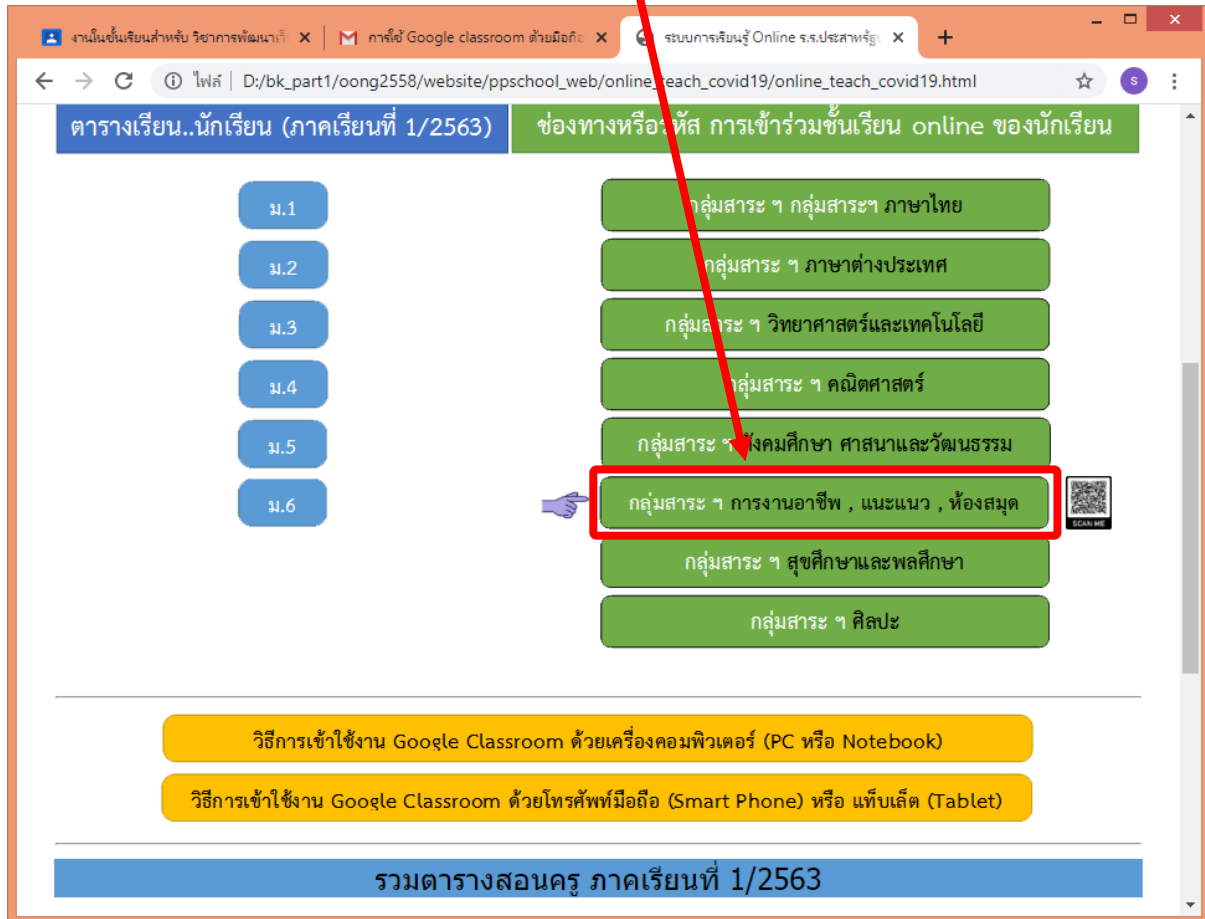
ตารางเรียน..นักเรียน (ภาคเรียนที่ 1/2563) ช่องทางหรือรหัส การเข้าร่วมชั้นเรียน online ของนักเรียน

ม.1 ม.2

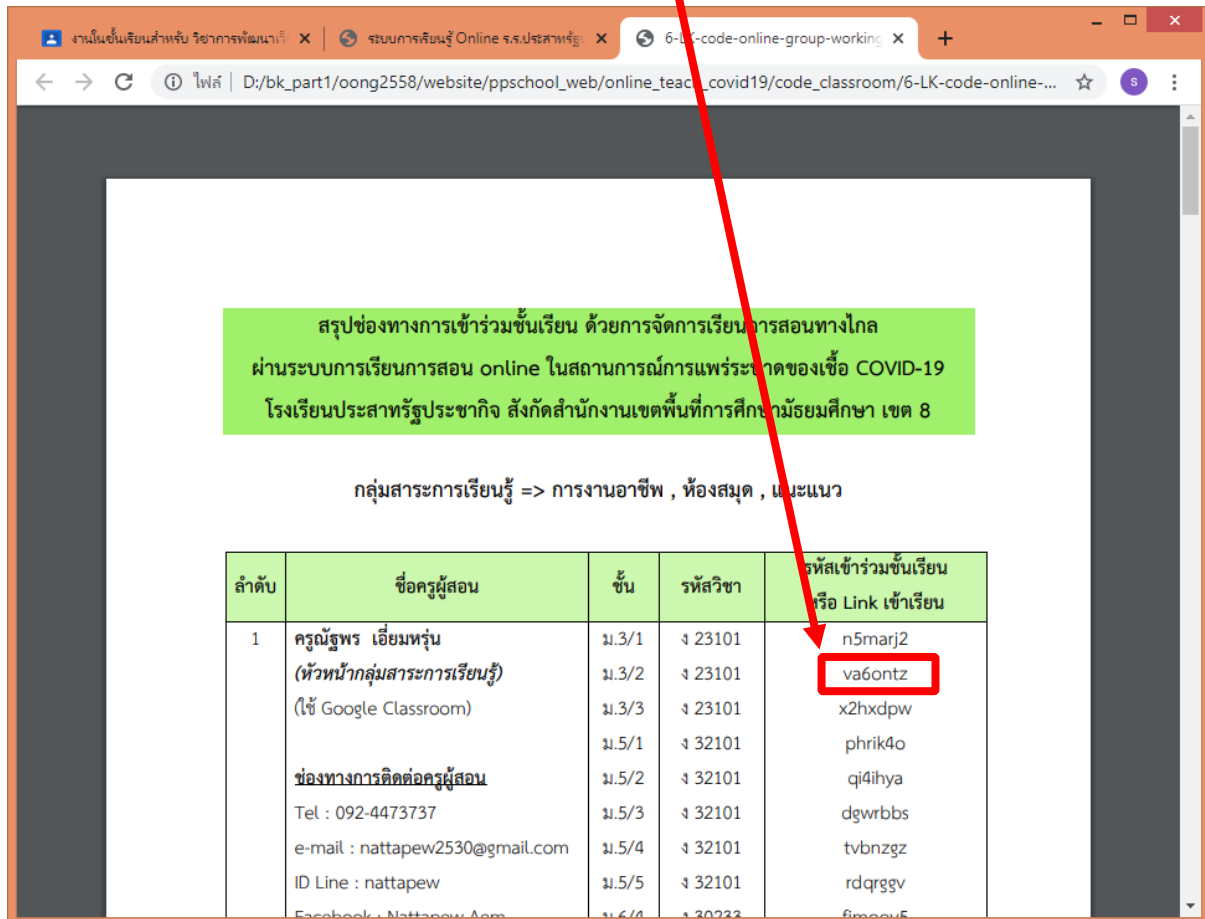
กลุ่มสาระฯ 1 กลุ่มสาระฯ ภาษาไทย

กลุ่มสาระฯ 1 ภาษาต่างประเทศ

3.คลิกเลือกช่องทางหรือรหัสการเข้าร่วมชั้นเรียน โดยคลิกที่กลุ่มสาระการเรียนรู้
ที่คุณครูสังกัดอยู่ เช่น สอนอยู่ในกลุ่มสาระการเรียนรู้การงานอาชีพ ให้คลิกปุ่มนี้



4. เลื่อนหา ชื่อครูผู้สอน ตรวจสอบระดับชั้นเรียน รหัสวิชาให้ตรงกับความต้องการ
ของนักเรียน และคัดลอกรหัสเข้าร่วมชั้นเรียน เพื่อนำไปเข้าร่วมชั้นเรียน
ด้วยโปรแกรม Google Classroom ต่อไป



สรุปช่องทางการเข้าร่วมชั้นเรียน ด้วยการจัดการเรียนการสอนทางไกล
ผ่านระบบการเรียนการสอน online ในสถานการณ์การแพร่ระบาดของเชื้อ COVID-19
โรงเรียนประสาธน์รัฐประชากิจ สังกัดสำนักงานเขตพื้นที่การศึกษามัธยมศึกษา เขต 8

กลุ่มสาระการเรียนรู้ => การงานอาชีพ , ห้องสมุด , แขนง

ลำดับ	ชื่อครูผู้สอน	ชั้น	รหัสวิชา	รหัสเข้าร่วมชั้นเรียน หรือ Link เข้าเรียน
1	ครูณัฐพร เอี่ยมพุ่ม (หัวหน้ากลุ่มสาระการเรียนรู้) (ใช้ Google Classroom)	ม.3/1	ง 23101	n5marj2
		ม.3/2	ง 23101	va6ontz
		ม.3/3	ง 23101	x2hxdpw
		ม.5/1	ง 32101	phrik4o
	<u>ช่องทางการติดต่อครูผู้สอน</u>	ม.5/2	ง 32101	qi4ihya
	Tel : 092-4473737	ม.5/3	ง 32101	dgwrbbs
	e-mail : nattapew2530@gmail.com	ม.5/4	ง 32101	tvbnzgz
	ID Line : nattapew	ม.5/5	ง 32101	rdqrggv
	Facebook : Nattapew Aom	ม.6/1	ง 30233	fmoeu5

ลูก ๆ นักเรียนไม่ต้องเครียดกับการเรียน online นะครับ นักเรียนคนใด
ที่มีความพร้อมก็สามารถเรียนล่วงหน้าได้ก่อน หากคนใดยังไม่พร้อม เช่น ไม่มี
เครื่องคอมพิวเตอร์ หรือไม่มีอินเทอร์เน็ต ไม่ต้องกังวล เพราะถ้าเปิดเรียนปกติเมื่อไหร่
พวกคุณครูทุกท่าน ก็จะสอนใหม่ ให้ครบตามหลักสูตร นักเรียนไม่ต้องกังวล...

ด้วยความหวังใจ จากใจคุณครูโรงเรียนประสาธน์รัฐประชากิจ ทุกท่าน.